


Foto 1 – 2:



Fontanafredda, Via dei Mille n. 19 - Il prospetto a nord - est dell'edificio.

Foto 3 - 4:



Fontanafredda, Via dei Mille n. 19 - *Il prospetto nord - ovest dell'edificio su via dei Mille.*

Foto 5 - 6:



Fontanafredda, Via dei Mille n. 19 - I prospetti a sud-est ed ad nord-est dell'edificio.

Foto 7 - 8:



Fontanafredda, Via dei Mille n. 19 - Il prospetto dell'edificio ad sud-est.

Foto 9 - 10:



Fontanafredda, Via dei Mille n. 19 – *Sopra il prospetto dell'edificio a nord-ovest, sotto la strada di ingresso ai garage.*

Foto 11 - 12:



Fontanafredda, Via dei Mille n. 19 – L'ingresso dell'edificio e il vano scala.

Foto 13 - 14:



Fontanafredda, Via dei Mille n. 19 – L'ingresso all'appartamento.

Foto 15 - 16:



Fontanafredda, Via dei Mille n. 19 – La Cucina.

Foto 17 - 18:



Fontanafredda, Via dei Mille n. 19 – Il soggiorno.

Foto 19 - 20:



Fontanafredda, Via dei Mille n. 19 – Il Vano 1.

Foto 21 - 22:



Fontanafredda, Via dei Mille n. 19 – Il Bagno.

Foto 23 - 24:



Fontanafredda, Via dei Mille n. 19 – Il vano 2.

Foto 25:




Fontanafredda, Via dei Mille n. 19 – L'atrio ed il disimpegno.

Foto 26 – 27:



Fontanafredda, Via dei Mille n. 19 – Il terrazzo a livello sul prospetto a sud -ovest.

Foto 28 – 29:




Fontanafredda, Via dei Mille n. 19 – Il terrazzo a livello sul prospetto a nord -est.

Foto 30:



Fontanafredda, Via dei Mille n. 19 – Il ripostiglio.

Foto 31 - 32:



Fontanafredda, Via dei Mille n. 19 – Il locale caldaia.

Foto 33 :




Fontanafredda, Via dei Mille n. 19 – Il locale caldaia.

Foto 34 – 35:



Fontanafredda, Via dei Mille n. 19 – Il garage.

Foto 36 – 37:



Fontanafredda, Via dei Mille n. 19 – L'interruttore generale dell'impianto elettrico dell'appartamento e il tipo di frutti.

Foto 38:



Fontanafredda, Via dei Mille n. 19 – La caldaia.

Foto 39:



Fontanafredda, Via dei Mille n. 19 – Le porte interne.

Foto 40 - 41:




Fontanafredda, Via dei Mille n. 19 – Particolari degli infissi.

Foto 42 - 43:



Fontanafredda, Via dei Mille n. 19 – Particolari degli infissi.

Foto 44 – 45:



Fontanafredda, Via dei Mille n. 19 – *La corte comune.*

Foto 46 – 47:



Fontanafredda, Via dei Mille n. 19 – Le parti comuni, sotto l'ex locale caldaia.

Foto 48:



Fontanafredda, Via dei Mille n. 19 – Le parti comuni, il locale autoclave.

Foto 49 – 50:



Fontanafredda, Via dei Mille n. 19 – La cantina.